# 平成31年度国公立大学入学者選抜の概要

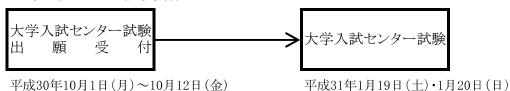
平成30年8月

	本	成 3 1 年	度	平	成 3 0 年	度
区 分	国 立	公 立	計	国 立	公 立	計
入学者選抜の実施	大学  学部	大学 学部	大学 学部	大学  学部	大学 学部	大学  学部
大学・学部数《募集人員》	$\begin{array}{ccc} 82 & 401 \\ \langle & 95, 319 \end{array}$	90 202 《 31, 371 》	172 603 《 126, 690 》	82 399 《 95, 327 》		169 592 《 125, 591 》
1. 一般入試						
試験日程別 大学・学部数						
分離・分割方式	82 393 (100.0)(98.0)	88 198 ( 97.8) ( 98.0)	170 591 ( 98.8 ) ( 98.0 )	82 391 (100.0) (98.0)	85 189 ( 97.7) ( 97.9)	167 580 ( 98.8 ) ( 98.0 )
前期日程	1 ' ' '	85 187	167 579	82 390 (100.0)(97.7)	82 178	164 568
後期日程	74 301	67 142 ( 74. 4 ) ( 70. 3 )	141 443	74 303	67 143	141 446
中期日程		20 28 ( 22.2) ( 13.9)	20 28		16 20 ( 18.4 ) ( 10.4 )	16 20
別日程		2 3	2 3		2 3	2 3
四四岁去岭木		( 2.2) ( 1.5)	( 1.2)( 0.5)		( 2.3) ( 1.6)	( 1.2)( 0.5)
個別学力検査等 小 論 文		66 103	131 267	64 167	63 99	127 266
総合問題	( 79.3) ( 40.9)	( 73.3) ( 51.0) 16 19	( 76.2) ( 44.3) 39 56	( 78.0) ( 41.9) 24 37	( 72.4) ( 51.3) 16 19	( 75.1) ( 44.9) 40 56
面接	( 28.0) ( 9.2)	(17.8) (9.4)				
実技検査	( 84.1) ( 42.6)		( 75.6) ( 43.1) 66 76			
	( 59.8) ( 13.7)	( 18.9) ( 10.4)	( 38.4) ( 12.6)	( 61.0) ( 14.0)	( 19.5) ( 10.9)	( 39.6) ( 13.0)
リスニング	10 20 ( 12.2) ( 5.0)	, , , ,	, , ,	, , , ,	, , , ,	, , , , , , , , , , , , , , , , , , , ,
2 段 階 選 抜 実 施 予 告 大 学		19 42 ( 21.1) ( 20.8)	65 168 ( 37.8) ( 27.9)	45 124 ( 54.9) ( 31.1)	18 40 ( 20.7) ( 20.7)	63 164 ( 37.3) ( 27.7)
2. 専門高校・総合学科 卒 業 生 入 試	$\begin{pmatrix} 6 & 7 \\ 7.3 \end{pmatrix} \begin{pmatrix} 1.7 \end{pmatrix}$	$ \begin{array}{cccccccccccccccccccccccccccccccccccc$	7 8 ( 4.1) ( 1.3)	$\begin{pmatrix} 6 & 7 \\ (7.3) & (1.8) \end{pmatrix}$	( 1 1 1 ) ( 0.5 )	7 8 ( 4.1) ( 1.4)
3. アドミッション・ オフィス入試	57 204 ( 69.5) ( 50.9)	31 56 ( 34.4) ( 27.7)	88 260 ( 51. 2 ) ( 43. 1 )	56 192 ( 68.3) ( 48.1)	29 48 ( 33.3) ( 24.9)	85 240 ( 50.3) ( 40.5)
センター試験を課す	34 98 ( 41.5) ( 24.4)	10 13 ( 11.1) ( 6.4)	44 111 ( 25.6) ( 18.4)	33 96 ( 40.2) ( 24.1)	9 11 ( 10.3) ( 5.7)	42 107 ( 24.9) ( 18.1)
センター試験を免除		26 45 ( 28.9) ( 22.3)	71 178 ( 41.3) ( 29.5)	43 115 ( 52.4) ( 28.8)	22 35 ( 25.3) ( 18.1)	65 150 ( 38.5) ( 25.3)
4.推薦入試	77 288 ( 93.9 ) ( 71.8 )	88 191 ( 97.8) ( 94.6)	165 479 ( 95.9) ( 79.4)	77 286 ( 93.9) ( 71.7)	85 181 ( 97.7) ( 93.8)	162 467 ( 95.9) ( 78.9)
センター試験を課す	60 166 ( 73.2) ( 41.4)	33 67 ( 36.7) ( 33.2)	93 233 ( 54.1) ( 38.6)	61 164 ( 74.4) ( 41.1)	31 58 ( 35.6) ( 30.1)	92 222 ( 54.4) ( 37.5)
センター試験を免除	63 189 ( 76.8) ( 47.1)	82 167 ( 91.1) ( 82.7)	145 356 ( 84.3) ( 59.0)	63 190 ( 76.8) ( 47.6)	76 155 ( 87.4) ( 80.3)	139 345 ( 82.2) ( 58.3)
5. 帰国子女入試	53 166 ( 64.6) ( 41.4)	40 99 ( 44.4) ( 49.0)	93 265 ( 54.1) ( 43.9)	53 160 ( 64.6) ( 40.1)	37 88 ( 42.5) ( 45.6)	90 248 ( 53.3) ( 41.9)
6. 中国引揚者等 子 女 入 試	$ \begin{array}{cccccccccccccccccccccccccccccccccccc$	3 11 ( 3.3) ( 5.4)	5 13 ( 2.9)( 2.2)	2 2 ( 2.4)( 0.5)	4 15 ( 4.6)( 7.8)	6 17 ( 3.6)( 2.9)
7. 社 会 人 入 試		63 118 ( 70.0) ( 58.4)	104 203 ( 60.5) ( 33.7)	42 87 ( 51.2) ( 21.8)	60 112 ( 69.0) ( 58.0)	102 199 ( 60.4) ( 33.6)
	II .	I	I	u l		l

<sup>1.</sup> 本表は、平成30年7月末現在で集計したものである。(設置認可申請中等の予定のものを含む。) 2. 学部内の募集単位により選抜方法が異なる場合には、それぞれの箇所に計上している。 3. () 書きは、入学者選抜実施大学・学部数に対する割合を示す。 4. 別日程とは、一般入試においては分離分割方式によらないで試験を実施するものを示す。以下の資料についても同様。 5. 募集人員に外国人留学生を対象とする選抜分は含まない。

# 平成31年度国公立大学入学者選抜日程の概要

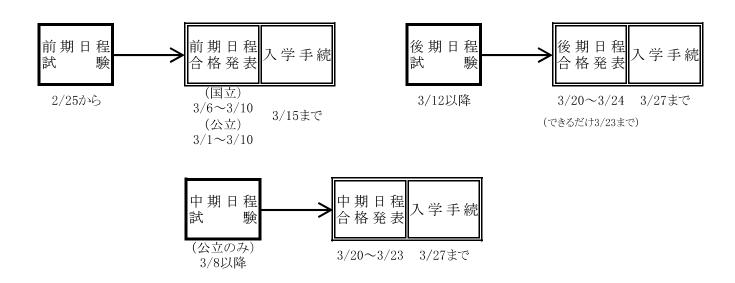
### 〇 大学入試センター試験関係



### 〇 個別学力検査等関係



平成31年1月28日(月)~2月6日(水)



- (注)1. 前期日程試験に合格し入学手続をした者は、後期日程又は中期日程試験を受験しても合格者とはならない。
  - 2. 国立大学は平成9年度、公立大学は平成11年度入学者選抜より、原則として分離・分割方式に統一。

# 平成31年度入学者選抜・大学別募集人員表

[国立] (単位:人)

地区	大学名	前期	後期	AO▪推薦
	北海道大学	1, 924	492	69
	北海道教育大学	635	279	271
北	室蘭工業大学	249	120	231
海	小樽商科大学	300	90	110
道	帯広畜産大学	160	35	55
	旭川医科大学	80	25	62
	北見工業大学	164	143	103
	弘前大学	806	181	335
	岩手大学	633	163	234
東	東北大学	1, 721	88	569
	宮城教育大学	225	56	64
北	秋田大学	513	153	270
10	山形大学	1, 023	190	452
	福島大学	519	159	262
	茨城大学	893	418	234
	筑波大学	1, 285	174	638
	筑波技術大学	38	0	52
	宇都宮大学	622	86	188
関	群馬大学	638	142	318
	埼玉大学	938	431	151
	千葉大学	1, 747	339	224
	東京大学	2, 960	0	100
	東京医科歯科大学	205	25	46
	東京外国語大学	579	56	80
	東京学芸大学	721	163	126
	東京農工大学	487	245	89
	東京芸術大学	471	0	0
	東京工業大学	900	35	93
東	東京海洋大学	259	115	53
	お茶の水女子大学	328	51	73
	電気通信大学	370	250	100
	一橋大学	825	60	50
	横浜国立大学	860	506	240
	新潟大学	1, 390	362	443
	長岡技術科学大学	50	0	30
	上越教育大学	77	33	50
	富山大学	1, 110	318	319
中	金沢大学	1, 281	290	155
	福井大学	459	261	135
	山梨大学	464	191	170
	信州大学	1, 277	404	297
	岐阜大学	663	377	194
	静岡大学	1, 035	490	411
	浜松医科大学	115	15	45
部	名古屋大学	1, 734	5	368
	愛知教育大学	582	125	158
	名古屋工業大学	510	301	119
	豊橋技術科学大学	45	0	35
	三重大学	803	286	206

近	地区	大学名	前期	後期	AO•推薦
送資医科大学	地区				
京都大学					
近京都教育大学   169   27   104   159   80   344   159   80   360   大阪大学   536   187   136   50   400   217   505   243   134   60   37   505   243   134   60   37   505   243   134   60   37   505   243   134   60   37   505   243   134   60   37   505   243   134   60   37   505   243   134   60   37   505   243   134   60   37   505   243   134   60   310   505   243   134   60   310   505   245   482   217   293   245   482   217   293   245   2				-	
京都工芸繊維大学	近				
大阪大学					
大阪教育大学   536   187   136   80   30   50   50   40   217   奈良教育大学   158   60   37   奈良女子大学   301   114   60   60   702   185   401   60   60   702   185   401   60   60   702   185   401   60   60   702   185   401   60   60   702   185   401   60   60   702   185   401   60   702   185   401   702   702   702   703   7					
議       長庫教育大学       80       30       50         神戸大学       1,913       400       217         奈良教育大学       158       60       37         奈良女子大学       301       114       60         和歌山大学       505       243       134         鳥取大学       695       228       217         島根大学       683       195       276         岡山大学       1,429       245       482         山山大学       1,749       271       293         山口大学       1,190       321       406         小大学       66       17       17         香川大学       681       169       369         愛媛大学       1,094       234       429         高知大学       618       79       373         福岡教育大学       378       81       156         九州工業大学       469       242       230         九州工業大学       688       249       344         長崎大学       1,006       237       326         熊本大学       1,193       135       342         大分大学       629       195       246         大分大学       629       195       246					
#戸大学 1,913 400 217 会良教育大学 301 114 60 37 会良女子大学 301 114 60 114 60 114					
蔵 会良教育大学 会良女子大学 和歌山大学       158 301 505       60 243       37 60 243         鳥取大学 島根大学 同山大学 大学 四国       695 683 195 276       228 217 683 195 276         町山大学 内国 中国       1,429 1,749 271 293 1,190 321 406       271 293 406         市工 中国 中国       1,749 1,190 321 406       271 406         市工 市工 市工 市工 市工 市工 市工 市工 市工 市工 市工 市工 市工 市					
奈良女子大学和歌山大学       301       114       60         和歌山大学       505       243       134         鳥取大学島根大学 683       195       276         岡山大学 1,429       245       482         四山大学 1,190       321       406         四国 1       66       17       17         香川大学 681       169       369         愛媛大学 702       185       401         鳴門教育大学 681       169       369         愛媛大学 70       1,094       234       429         高知大学 618       79       373         福岡教育大学 378       81       156         九州工業大学 469       242       230         九大学 688       249       344         長崎大学 1,006       237       326         熊本大学 629       195       246         大分大学 629       195       246         大分大学 629       195       246         大分大学 629       195       246         東屋体育大学 85       0       85         琉球大学 989       240       308	畿				
和歌山大学   505   243   134     鳥取大学   695   228   217     島根大学   683   195   276     岡山大学   1,429   245   482     広島大学   1,749   271   293     山口大学   1,190   321   406     徳島大学   702   185   401     鳴門教育大学   66   17   17     香川大学   681   169   369     愛媛大学   1,094   234   429     高知大学   618   79   373     福岡教育大学   378   81   156     九州大学   2,064   277   191     九州工業大学   469   242   230     九州工業大学   469   242   230     九州工業大学   688   249   344     長崎大学   1,006   237   326     熊本大学   1,193   135   342     大分大学   629   195   246     対外大学   629   195   246     対外大学   610   225   200     鹿児島大学   1,330   290   285     鹿屋体育大学   85   0   85     琉球大学   989   240   308					
□   □   □   □   □   □   □   □   □   □					
島根大学   683   195   276     田山大学   1,429   245   482     広島大学   1,749   271   293     山口大学   1,190   321   406     徳島大学   702   185   401     鳴門教育大学   66   17   17     香川大学   681   169   369     愛媛大学   1,094   234   429     高知大学   618   79   373     福岡教育大学   378   81   156     九州大学   2,064   277   191     九州工業大学   469   242   230     九州工業大学   469   242   230     九代賞大学   688   249   344     長崎大学   1,006   237   326     熊本大学   1,193   135   342     大分大学   629   195   246     京崎大学   610   225   200     鹿児島大学   610   225   200     鹿児島大学   610   225   200     鹿児島大学   85   0   85     琉球大学   989   240   308					
中国					
中国       広島大学       1,749       271       293         山口大学       1,190       321       406         徳島大学       702       185       401         徳島大学       66       17       17         香川大学       681       169       369         愛媛大学       1,094       234       429         高知大学       618       79       373         福岡教育大学       378       81       156         九州大学       2,064       277       191         九州工業大学       469       242       230         長崎大学       1,006       237       326         熊本大学       1,193       135       342         大分大学       629       195       246         宮崎大学       610       225       200         鹿児島大学       1,330       290       285         鹿屋体育大学       85       0       85         琉球大学       989       240       308					
国 山口大学 1,190 321 406	Ь.				
・ 四国     1,190     321     400       徳島大学     702     185     401       鳴門教育大学     66     17     17       香川大学     681     169     369       愛媛大学     1,094     234     429       高知大学     618     79     373       福岡教育大学     378     81     156       九州大学     2,064     277     191       九州工業大学     469     242     230       長崎大学     1,006     237     326       熊本大学     1,193     135     342       大分大学     629     195     246       宮崎大学     610     225     200       鹿児島大学     1,330     290     285       鹿屋体育大学     85     0     85       琉球大学     989     240     308					
国     鳴門教育大学     66     17     17       香川大学     681     169     369       愛媛大学     1,094     234     429       高知大学     618     79     373       福岡教育大学     378     81     156       九州大学     2,064     277     191       九州工業大学     469     242     230       九俊賀大学     688     249     344       長崎大学     1,006     237     326       熊本大学     1,193     135     342       大分大学     629     195     246       宮崎大学     610     225     200       鹿児島大学     1,330     290     285       鹿屋体育大学     85     0     85       琉球大学     989     240     308	-	· · · · · · · ·			
T       香川大学       681       169       369         愛媛大学       1,094       234       429         高知大学       618       79       373         福岡教育大学       378       81       156         九州大学       2,064       277       191         九州工業大学       469       242       230         佐賀大学       688       249       344         長崎大学       1,006       237       326         熊本大学       1,193       135       342         大分大学       629       195       246         宮崎大学       610       225       200         鹿児島大学       1,330       290       285         鹿屋体育大学       85       0       85         琉球大学       989       240       308	四				
愛媛大学     1,094     234     429       高知大学     618     79     373       福岡教育大学     378     81     156       九州大学     2,064     277     191       九州工業大学     469     242     230       佐賀大学     688     249     344       長崎大学     1,006     237     326       熊本大学     1,193     135     342       大分大学     629     195     246       宮崎大学     610     225     200       鹿児島大学     1,330     290     285       鹿屋体育大学     85     0     85       琉球大学     989     240     308	玉				
高知大学     618     79     373       福岡教育大学     378     81     156       九州大学     2,064     277     191       九州工業大学     469     242     230       佐賀大学     688     249     344       長崎大学     1,006     237     326       熊本大学     1,193     135     342       大分大学     629     195     246       宮崎大学     610     225     200       鹿児島大学     1,330     290     285       鹿屋体育大学     85     0     85       琉球大学     989     240     308					
福岡教育大学 378 81 156 九州大学 2,064 277 191 九州工業大学 469 242 230 佐賀大学 688 249 344 長崎大学 1,006 237 326 熊本大学 1,193 135 342 大分大学 629 195 246 宮崎大学 610 225 200 鹿児島大学 610 225 200 鹿児島大学 85 0 85 琉球大学 989 240 308					
九州大学     2,064     277     191       九州工業大学     469     242     230       佐賀大学     688     249     344       長崎大学     1,006     237     326       熊本大学     1,193     135     342       大分大学     629     195     246       宮崎大学     610     225     200       鹿児島大学     1,330     290     285       鹿屋体育大学     85     0     85       琉球大学     989     240     308					
九州工業大学 佐賀大学 長崎大学 熊本大学 1,006 237 326 熊本大学 大分大学 宮崎大学 庭児島大学 鹿児島大学 鹿屋体育大学 342 1,193 629 195 629 195 246 225 200 285 鹿屋体育大学 85 0 85 342 246 225 200 285 85 365 342 246 225 200 285 285 385 385 385 385 385 385 385 385 385 3					
九     佐賀大学     688     249     344       長崎大学     1,006     237     326       熊本大学     1,193     135     342       大分大学     629     195     246       宮崎大学     610     225     200       鹿児島大学     1,330     290     285       鹿屋体育大学     85     0     85       琉球大学     989     240     308		· · · · · · ·			
長崎大学 熊本大学     1,006 1,193     237 135 342 135     342 246 246 225 200 285 285 285 285 285 285 285 285 285 285					
熊本大学     1,193     135     342       大分大学     629     195     246       宮崎大学     610     225     200       鹿児島大学     1,330     290     285       鹿屋体育大学     85     0     85       琉球大学     989     240     308	九				
大分大学     629     195     246       宮崎大学     610     225     200       鹿児島大学     1,330     290     285       鹿屋体育大学     85     0     85       琉球大学     989     240     308					
州     宮崎大学     610     225     200       鹿児島大学     1,330     290     285       鹿屋体育大学     85     0     85       琉球大学     989     240     308				135	342
店崎人子     010     223     200       鹿児島大学     1,330     290     285       鹿屋体育大学     85     0     85       琉球大学     989     240     308	.1.1.1		629		246
鹿屋体育大学     85     0     85       琉球大学     989     240     308	וייל				
琉球大学 989 240 308		鹿児島大学	1, 330	290	
		鹿屋体育大学	85	0	85
計					
1 1 07,000 1 17,027 10,000	計	82 大学	64, 006	14, 327	16, 565

[公立] (単位:人)

地区	大学名	前期	中期	後期	AO・推薦
	釧路公立大学	65	125	0	105
北	公立はこだて未来大学	135	0	25	80
海	札幌医科大学	147	0	0	53
道	札幌市立大学	107	0	14	44
	名寄市立大学	96	0	19	75
	青森県立保健大学	105	0	20	79
	青森公立大学	130	0	10	160
	岩手県立大学	213	0	64	163
東	宮城大学	210	0	42	140
	秋田県立大学	191	0	74	125
	国際教養大学	-	=	-	65
ᆚ	秋田公立美術大学	40	30	0	30
北	山形県立保健医療大学	59	0	0	44
	山形県立米沢栄養大学	24	0	4	14
	会津大学	174	0	0	66
	福島県立医科大学	107	0	33	70
	茨城県立医療大学	82	0	20	68
	群馬県立県民健康科学大学	65	0	0	50
関	群馬県立女子大学	113	0	20	67
	高崎経済大学	340	240	100	195
	前橋工科大学	164	0	61	42
	埼玉県立大学	197	0	40	158
	千葉県立保健医療大学	92	0	0	88
東	首都大学東京	992	0	214	352
	神奈川県立保健福祉大学	100	0	15	98
	横浜市立大学	610	0	5	285
	新潟県立看護大学	50	0	10	35
	新潟県立大学	_	_	_	65
	長岡造形大学	100	30	0	100
	富山県立大学	277	0	48	125
中	石川県立大学	60	0	36	24
	石川県立看護大学	40	0	10	30
	公立小松大学	117	63	0	60
	金沢美術工芸大学	0	137	0	13
	福井県立大学	152	0	122	101
	敦賀市立看護大学	25	0	10	15
	都留文科大学	123	254	0	353
	山梨県立大学	150	0	19	91
	公立諏訪東京理科大学	160	48	0	92
	長野県立大学	120	51	0	69
部	長野大学	109	80	0	151
יוני	長野県看護大学	42 50	0	8	30
	岐阜県立看護大学	50	0 70	0	30
	岐阜薬科大学 静岡県立大学	220	78 90	0	42 172
	静岡泉立大学 静岡文化芸術大学	328	80	34	173
	肝岡人化云悧人子	216	0	30	74

地区	大学名	前期	中期	後期	AO・推薦
	愛知県立大学	511	0	54	145
	愛知県立芸術大学	0	0	185	10
	名古屋市立大学	422	76	184	155
	三重県立看護大学	50	0	10	40
	滋賀県立大学	292	0	175	133
近	京都市立芸術大学	135	0	65	0
<u>//</u>	京都府立大学	270	0	59	109
	京都府立医科大学	145	0	0	47
	福知山公立大学	64	0	13	43
	大阪市立大学	1, 182	0	196	88
	大阪府立大学	599	451	115	202
	神戸市外国語大学	286	0	85	39
	神戸市看護大学	60	0	15	20
	兵庫県立大学	559	155	211	337
畿	奈良県立大学	65	50	0	30
畝	奈良県立医科大学	67	0	53	73
	和歌山県立医科大学	119	0	10	51
	公立鳥取環境大学	150	0	20	106
	島根県立大学	230	0	35	185
	岡山県立大学	187	61	19	103
	新見公立大学	92	5	8	75
中	尾道市立大学	153	0	50	97
国	県立広島大学	306	0	107	162
	広島市立大学	240	0	87	63
-	福山市立大学	175	0	50	25
	下関市立大学	130	180	0	130
四	山口県立大学	139	0	26	144
国	山陽小野田市立山口東京理科大学	96	116	0	108
	香川県立保健医療大学	38	0	7	45
	愛媛県立医療技術大学	57	0	5	36
	高知県立大学	184	0	21	115
	高知工科大学	275	0	65	180
	北九州市立大学	720	0	166	465
	九州歯科大学	100	0	0	20
	福岡県立大学	130	0	40	70
九	福岡女子大学	129	0	43	48
, ,	長崎県立大学	357	0	109	224
	熊本県立大学	211	0	142	127
	大分県立看護科学大学	40	0	10	30
州	宮崎県立看護大学	50	0	10	38
911	宮崎公立大学	90	0	40	70
	沖縄県立看護大学	50	0	10	20
	沖縄県立芸術大学	71	0	6	28
	名桜大学	205	0	35	200
計	90 大学	16, 108	2, 310	3, 648	8, 825

#### [合計]

区	分	前期日程	後期日程	中期日程	AO•推薦	合 計	
玉	立	64, 006	14, 327	0	16, 565	94, 898	
公	立	16, 108	3, 648	2, 310	8, 825	30, 891	
合	計	80, 114	17, 975	2, 310	25, 390	125, 789	

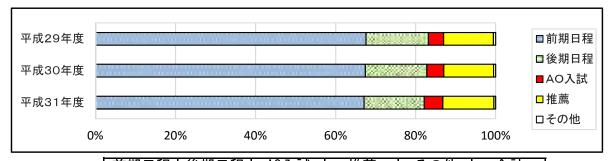
- (注) 1. 上記各表の人数は、平成30年7月末現在の募集人員であり、予定のものを含んでいる。
   2. 上記各表の人数にはその他入試区分の募集人員(国立421人、公立180人)が含まれない。
   3. 上記公立の人数には、別日程で選抜を実施する国際教養大学の一般入試募集人員105人(A日程:40人、B日程:50人、C日程:15人)、新潟県立大学の一般入試募集人員195人(A日程:78人、B日程:95人、C日程:22人)は含まない。

# 参 考 資 料

- 1. 国公立大学の募集人員の推移
- 2. アドミッション・オフィス入試を実施する大学・学部数等の状況
  - (1) 実施大学・学部数の推移
  - (2)募集人員の推移
  - (3) 実施率・募集人員の推移
  - (4) アドミッション・オフィス入試を実施する大学・学部等
- 3. 推薦入試を実施する大学・学部数等の状況
  - (1) 実施大学・学部数の推移
  - (2)募集人員の推移
  - (3) 実施率・募集人員の推移

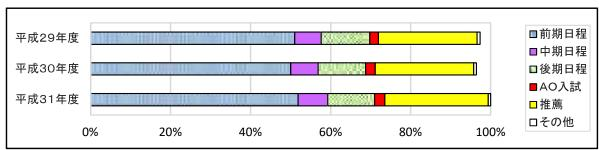
#### 国公立大学の募集人員の推移 1.

#### ◎国 立



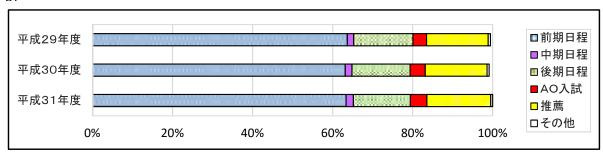
	前期日程	後期日程	AO入試	推薦	その他	合計
29年度	64, 525	14, 906	3, 628	11, 874	515	95, 448
23千段	(67. 6)	(15. 6)	(3.8)	(12. 4)	(0.5)	(100.0)
30年度	64, 289	14, 648	4, 046	11, 875	469	95, 327
30千茂	(67. 4)	(15. 4)	(4. 2)	(12.5)	(0.5)	(100.0)
31年度	64, 006	14, 327	4, 411	12, 154	421	95, 319
り十段	(67. 1)	(15.0)	(4. 6)	(12. 8)	(0. 4)	(100.0)
			( )	内は募集人	員に対する	割合を示す

#### ◎公 立



	<u>  前期日程</u>	中期日桯	後期日程	AO入試	推薦	その他	合計
29年度	15, 286	1, 978	3, 658	642	7, 387	221	29, 172
23千段	(52. 4)	(6.8)	(12.5)	(2. 2)	(25. 3)	(0.8)	(100.0)
30年度	15, 542	2, 127	3, 706	745	7, 631	213	29, 964
30千度	(51. 9)	(7. 1)	(12. 4)	(2. 5)	(25. 5)	(0. 7)	(100.0)
31年度	16, 108	2, 310	3, 648	792	8, 033	180	31, 071
31年度	(51. 8)	(7. 4)	(11. 7)	(2. 5)	(25. 9)	(0.6)	(100.0)
	<u> </u>	_	<u> </u>	( ) [	内は募集人員	員に対する	割合を示す

#### ○合 計



	前期日程	中期日程	後期日程	AO入試	推薦	その他	合計
29年度	79, 811	1, 978	18, 564	4, 270	19, 261	736	124, 483
と3十段	(64. 1)	(1.6)	(14. 9)	(3. 4)	(15. 5)	(0.6)	(100.0)
30年度	79, 831	2, 127	18, 354	4, 791	19, 506	682	125, 291
30年度	(63. 7)	(1. 7)	(14. 6)	(3.8)	(15. 6)	(0.5)	(100.0)
31年度	80, 114	2, 310	17, 975	5, 203	20, 187	601	126, 390
51年度	(63. 4)	(1.8)	(14. 2)	(4. 1)	(16.0)	(0.5)	(100.0)

- (注) 1. その他は、社会人入試、帰国子女入試などが含まれる。 2. 前期日程、中期日程及び後期日程には、別日程で実施する大学の募集人員は含まない。

# 2. アドミッション・オフィス入試を実施する大学・学部数等の状況

# (1) 実施大学・学部数の推移

( )は、全体数に対する割合

区	分	平成3	1年度	平成3	0 年度	平成2	9 年度
	ח	大学	学部	大学	学部	大学	学部
玉	立	57	204	56	192	53	177
上	<u> </u>	(69.5)	(50.9)	(68. 3)	(48. 1)	(64.6)	(44.6)
	立	31	56	29	48	26	36
公	<u> </u>	(34. 4)	(27. 7)	(33. 3)	(24. 9)	(30. 2)	(19.8)
合	計	88	260	85	240	79	213
	āl	(51. 2)	(43. 1)	(50.3)	(40.5)	(47. 0)	(36.8)
全	国 立	82	401	82	399	82	397
	公 立	90	202	87	193	86	182
体	計	172	603	169	592	168	579

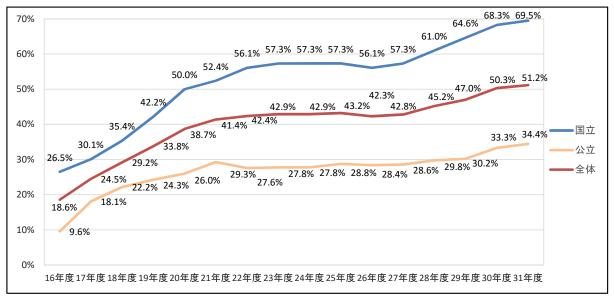
# (2)募集人員の推移

( )は、全体の募集人員に対する割合

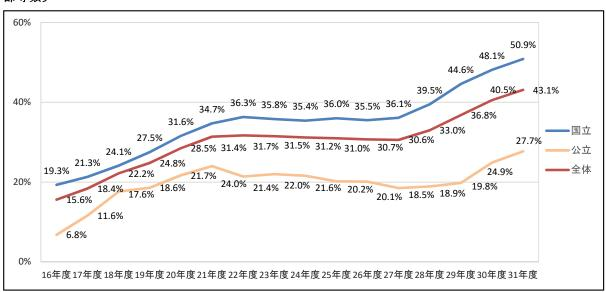
区	分	平成31年度	平成30年度	平成29年度
	<u>.</u> .	4, 411	4, 046	3, 628
国	立	(4. 6)	(4. 2)	(3.8)
公	立	792	745	642
72,	17	(2.5)	(2.5)	(2. 2)
合	計	5, 203	4, 791	4, 270
	ĒΙ	(4. 1)	(3.8)	(3.4)
全	国 立	95, 319	95, 327	95, 448
	公 立	31, 371	30, 264	29, 472
体	計	126, 690	125, 591	124, 920

### (3)実施率・募集人員の推移

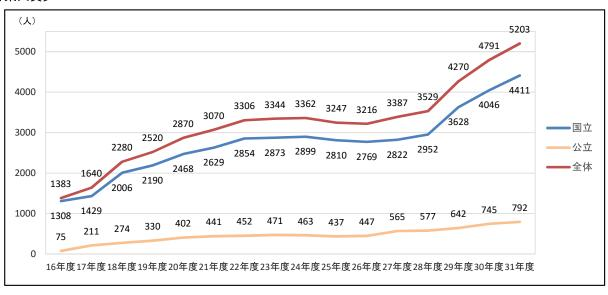
#### [大学数]



## [学部等数]



#### [募集人員]



## (4) アドミッション・オフィス入試を実施する大学・学部等

### 国立大学(57大学204学部)

	大学	学部等数	学部等
1	北海道大学	12	理、医、歯、工、水産、総合入試 文系(文、教育、法、経済)、総合入試 理系(理、医、歯、薬、工、農、獣医、水産)
	北海道教育大学	1	教育
3	旭川医科大学	1	医
	弘前大学	5	人文社会科、教育、医、理工、農学生命科
5	岩手大学	2	人文社会科、理工
6	東北大学	10	文、教育、法、経済、理、医、歯、薬、工、農
7	秋田大学	2	<u>国際資源</u> 、理工
8	山形大学	6	<u>人文社会科</u> 、地域教育文化、 <u>理</u> 、工(昼)、工(フレックス)、農
9	福島大学	3	<u>人文社会学群(夜)</u> 、理工学群、 <u>農学群</u>
10	茨城大学	2	工(昼)、農
	筑波大学	6	人文・文化学群、生命環境学群、理工学群、情報学群、体育専門学群、芸術専門学群
	筑波技術大学	1	保健科
	宇都宮大学	1	地域デザイン科
	群馬大学	1	理工
	埼玉大学	1	I
	千葉大学		国際教養、法政経、教育、工、園芸
	東京農工大学	2	農、工
	東京工業大学		物質理工学院、工学院、環境・社会理工学院、情報理工学院、生命理工学院
	東京海洋大学	2	海洋生命科、海洋工
	お茶の水女子大学	3	文教育、理、生活科
	電気通信大学	1	情報理工学域(夜)
	横浜国立大学	5	教育、経済、経営、理工、都市科
	富山大学	1	都市デザイン
	金沢大学	1	医薬保健学域
25	福井大学	2	工、国際地域
	山梨大学	1	工
27	信州大学	1	理
28	静岡大学	5	人文社会科(昼)、情報、理、工、農
29	名古屋工業大学	1	工(第一部)
	豊橋技術科学大学	1	工
	三重大学	1	エ アイス
	滋賀大学	1	デ <b>ー</b> タサイエンス
33	京都大学	8	総合人間、文、教育、経済、理、医、薬、農
34	京都工芸繊維大学	1	工芸科
	大阪大学	6	文、人間科、外国語、法、経済、理
	神戸大学	8	<u>文</u> 、国際人間科、 <u>法、理</u> 、医、 <u>工、農</u> 、海事科
37	奈良女子大学	1	文
	和歌山大学		観光
	鳥取大学		地域、工、農
	島根大学	4	教育、総合理工、生物資源科、人間科 教育、法(昼)、理、薬、グローバル・ディスカバリー・プログラム(文、教育、法(昼)、経済
41	岡山大学	11	(昼)、理、医、歯、薬、工、環境理工、農)
42	広島大学	14	総合科、文、教育、法(昼)、法(夜)、経済(昼)、経済(夜)、理、医、歯、薬、工、生物生 産、情報科
43	山口大学	6	人文、教育、経済、理、工、国際総合科
44	徳島大学	2	医、薬
45	香川大学	3	医、創造工、農
	愛媛大学	5	法文(昼)、法文(夜)、教育、社会共創、農
	高知大学	5	人文社会科、理工、医、農林海洋科、地域協働、土佐さきがけプログラム国際人材育成コース(人文社会科)
	九州大学		文、教育、法、理、医、歯、芸術工、農、共創
	<u>九州工業大学</u>		工、情報工
	佐賀大学		教育、芸術地域デザイン、 <u>理工</u> 、 <u>農</u>
	長崎大学		教育、経済(昼)、歯、工、水産、多文化社会
	熊本大学		文、法、理、工
	大分大学	3	経済、医、理工
54	宮崎大学		教育、 <u>工</u>
	A		理、水産
	鹿児島大学		· · · · —
56	鹿児島大字 鹿屋体育大学 琉球大学		体育

アンダーラインは、新規実施大学・学部を示す。

※ 北海道大学総合入試、岡山大学グローバル・ディスカバリー・プログラム、及び高知大学土佐さきがけプログラムについては、学 部単位ではなく当該コース等として一括して募集を行うが、それぞれの募集人員は、定員管理上、( )内の学部の入学定員による。

### 公立大学(31大学56学部)

$\setminus$	大学	学部等数	学部等
	公立はこだて未来大学	1	システム情報科
2	青森県立保健大学	1	健康科
3	青森公立大学	1	経営経済
4	岩手県立大学	3	社会福祉、ソフトウェア情報、総合政策
5	宮城大学	3	看護学群、事業構想学群、食産業学群
6	秋田県立大学	1	システム科学技術
7	国際教養大学	1	国際教養
8	山形県立保健医療大学	1	保健医療
9	群馬県立女子大学	2	文、国際コミュニケーション
10	<u>前橋工科大学</u>	1	工 (夜)
11	首都大学東京	5	人文社会、経済経営、理、都市環境、 <u>システムデザイン</u>
12	横浜市立大学	5	<u>国際教養</u> 、 <u>国際商、理</u> 、データサイエンス、国際バカロレア入試( <u>国際教養</u> 、 <u>国際商</u> 、 <u>理</u> 、データサイエンス、 <u>医</u> )
13	長岡造形大学	1	造形
14	都留文科大学	2	文、教養
15	<u>長野県立大学</u>	2	<u>グローバルマネジメント、健康発達</u>
16	長野大学	3	社会福祉、環境ツーリズム、企業情報
17	愛知県立芸術大学	2	美術、音楽
18	大阪市立大学	3	医、国際バカロレア入試(文、生活科)
19	大阪府立大学	1	工学域
20	兵庫県立大学	2	環境人間、看護
21	公立鳥取環境大学	2	環境、経営
22	島根県立大学	1	総合政策
23	広島市立大学	1	芸術
24	山陽小野田市立山口東京理科大学	1	エ
25	高知工科大学	2	経済・マネジメント学群、システム工学群
26	北九州市立大学	2	外国語、地域創生学群(通常枠)注
27	九州歯科大学	1	<b></b>
28	福岡女子大学	1	国際文理
29	長崎県立大学	1	国際社会
30	熊本県立大学	2	環境共生、総合管理
31	名桜大学	1	国際学群

アンダーラインは、新規実施大学・学部を示す。

注)「北九州市立大学 地域創生学群(通常枠)」は地域創生学群の昼夜開講制コースを表す。

# 3. 推薦入試を実施する大学・学部数等の推移

# (1) 実施大学・学部数の推移

( )は、全体数に対する割合

区	分	平成31年度		平成30年度		平成29年度	
	7J	大学	学部	大学	学部	大学	学部
国	立	77	288	77	286	76	278
		(93. 9)	(71.8)	(93.9)	(71.7)	(92. 7)	(70.0)
公	立	88	191	85	181	84	172
X		(97. 8)	(94. 6)	(97. 7)	(93.8)	(97. 7)	(94.5)
_	· 計	165	479	162	467	160	450
合		(95. 9)	(79. 4)	(95.9)	(78.9)	(95. 2)	(77.7)
全	国立	82	401	82	399	82	397
	公 立	90	202	87	193	86	182
体	計	172	603	169	592	168	579

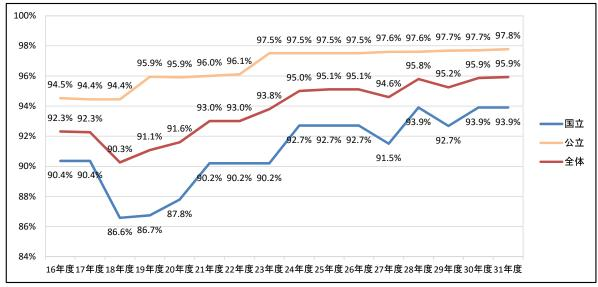
# (2)募集人員の推移

()は、全体の募集人員に対する割合

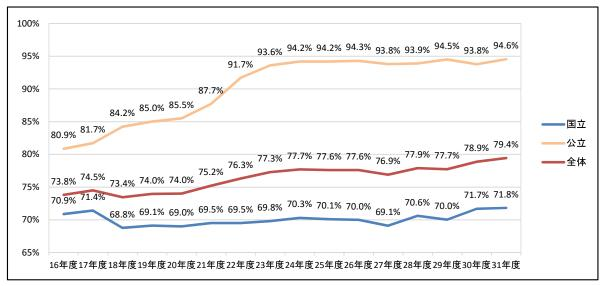
			, ,, .	工 HT 47 分 木 / C 尺 T - / 1 / 0 1 1 1 1
区	分	平成31年度	平成30年度	平成29年度
	立	12, 154	11, 875	11, 874
国		(12.8)	(12. 5)	(12. 4)
Δ.	公 立	8, 033	7, 631	7, 387
		(25. 6)	(25. 2)	(25. 1)
	ì 計	20, 187	19, 506	19, 261
合		(15.9)	(15. 5)	(15. 4)
全	国立	95, 319	95, 327	95, 448
	公 立	31, 371	30, 264	29, 472
体	計	126, 690	125, 591	124, 920

### (3)実施率・募集人員の状況

#### [大学数]



#### [学部等数]



### [募集人員]

